

# Trane Thailand e-Magazine

OCTOBER 2015: ISSUE 33



เข้าสู่เดือนตุลาคม เริ่มตั้นไตรมาสสุดท้ายของปีกันอย่างชุ่มฉ่ำ กับพายุฟนหลายลูกที่ทำให้ฟน ตกอย่างต่อเนื่องตั้งแต่เดือนที่พ่านมา ในขณะเดียวกัน ก็เป็นเดือนแห่งการถือศีลกินเจ ที่จะเห็น ได้ว่า มีบรรยากาศที่ครึกครื้นมากขึ้นในทุกๆปี ซึ่งน่าชื่นใจที่กระแสบุณ หรือกระแสของการทำ ความดี เป็นที่นิยมของชาวไทยอย่างแพร่หลาย ในทุกกลุ่ม ไม่ใช่เฉพาะชาวไทยเชื้อสายจีนเท่านั้น ขอให้เกิดความอิ่มใจ อิ่มบุณกันทุกท่านนะครับ

สำหรับธุรกิจเครื่องปรับอากาศในปีนี้ ได้รับพลกระทบในระดับหนึ่งจากการชะลอตัวของตลาด ที่อยู่อาศัย (Residential) แต่ในส่วนของโครงการจากบริษัทพู้พัฒนาอสังหาริมทรัพย์ราย ใหญ่หลายรายที่ได้ดำเนินงานไปแล้วนั้น ยังให้ความไว้วางใจเลือกใช้เครื่องปรับอากาศ 'เทรน' อาทิ โครงการคอนโดมิเนียม ในกลุ่มเมเจอร์ ดีเวลลอปเม้นท์ ทั้งนี้เนื่องจากความไว้วางใจใน คุณภาพสินค้า และบริการหลังการขาย จึงทำให้เกิดการซื้อขายอย่างต่อเนื่อง

สำหรับเนื้อหาในฉบับนี้ ขอนำเสนอบริการ TIS (Trane Intelligent Services) ซึ่งเป็นบริการที่ช่วยให้การดำเนินการ ภายในอาคารเป็นไปอย่างมีประสิทธิภาพ และชาญฉลาด ช่วยลดปัญหาการหยุดการทำงานของระบบ (Down Time) และ ยังช่วยประหยัดเวลา แรงงาน และค่าใช้จายได้อีกด้วย รวมทั้งยังได้นำบทความจาก Trane Engineers Newsletter เรื่อง 'Dual-Temperature Chiller Plants' ซึ่งเป็นประโยชนในการออกแบบอาคารอย่างมาก โดยเฉพาะสำหรับอาคาร และ โรงงานที่มีความต้องการใช้น้ำในอุณหภูมิที่แตกต่างกัน 2 อุณหภูมิภายในระบบทำน้ำเย็น (Chiller Plant) เดียวกัน ซึ่ง ช่วยให้ประหยัดพลังงานเพิ่มมากขึ้นอีกด้วย

### HI-LIGHT







#### DurkeeSok Various Industrial Applications



Dual-Temperature Chiller Plants (Part 1)



ข้อควรระวังในการใช้ "ไม่ใครเวฟ"





facebook/TraneThailand



info@tranethailand.com





www.TraneSHOP.in.th

ตอบคำถามใต้ภาพ และ Like & SHARE ภาพกิจกรรม ลุ้นรับรางวัลสุด COOL!!!!



TRAVELING BAG 20 นิ้ว

มูลค่า 2,490 บาท ้จำนวน 2 รางวัล



*กร*ะติกรักษาอุณหภูมิ ZOJIRUSHI

มูลค่า 850 บาท จ้ำนวน 3 รางวัล



Hot & Cool Bag


มูลค่า 450 บาท จ้ำนวน 5 รางวัล

\*ขอสงวนสิทธิ์ในการจัดส่งของรางวัล ในสี และรุ่นเทียบเท่า หรือตามการพิจารณาของบริษัทฯ









# TRANE

### **News** Release

# Ingersoll Rand Marks Climate Commitment Achievement at White House HFC Reduction Roundtable

Davidson, NC, Oct.15, 2015 – Ingersoll Rand (NYSE: IR), a world leader in creating comfortable, sustainable and efficient environments, announced at the White House HFC Reduction Roundtable, progress on its Climate Commitment to reduce greenhouse gas emissions from its products and operations by 2030. The Ingersoll Rand Climate Commitment is a pledge to:

- Cut the refrigerant-related greenhouse gas (GHG) footprint of its products by 50% by 2020 and incorporate lower global warming potential (GWP) alternatives across its portfolio by 2030;
- Invest \$500 million in product-related research and development over the next five years to fund the long-term reduction of GHG emissions; and
- Reduce company operations-related GHG emissions by 35% by 2020.

At the White House event, the company shared that its Thermo King® trailer, self-powered truck, and marine refrigeration products with strong efficiency performance and lower-GWP refrigerants will be available to U.S. customers by 2017, pending U.S. EPA Significant New Alternatives Policy (SNAP) approval. And that its Trane® high-performance chiller portfolio with low-GWP refrigerant alternatives will be available in the U.S. by the end of 2018, with commercial availability dependent on receiving SNAP approval for select new refrigerants. These products are part of the Ingersoll Rand EcoWise portfolio that endorses the company's refrigerant bearing products that meet certain criteria for safety, efficiency, refrigerant use and greenhouse gas emissions.

This is the second annual White House Industry Leader Roundtable focused on curbing emissions of hydrofluorocarbons (HFCs). In 2014, 22 private-sector companies made HFC-related commitments that will avoid 700 million metric tons of CO2e through 2025. During the 2015 event, companies like Ingersoll Rand will report on progress and highlight new commitments.



"In delivering our Climate Commitment, we made a profound, long-term environmental pledge to our employees, customers and shareholders to address the unsustainable global demand for energy resources and its impact on the environment," said Paul Camuti, senior vice president of innovation and chief technology officer of Ingersoll Rand. "We have transformed our approach to energy efficiency and greenhouse gas reductions and are making strong progress in reducing the climate impact of our portfolio. We are encouraged to see so many in the HVAC industry joining us to tackle the global challenges surrounding climate change and resource scarcity."

In the first year, the company's Climate Commitment led to the avoidance of approximately 1.5 million metric tons of CO2e which is equivalent to the CO2 emissions from burning more than 1.6 billion pounds of coal and the electricity use of more than 200,000 homes for one year. By 2030, the company expects to reduce its carbon footprint by 50 million metric tons.

As the company continues to execute upon its Climate Commitment, it will advance high performance, low GWP solutions for its customers, and will continue to measure and reduce the carbon footprint of its facilities and fleet. These solutions will continue to match the Ingersoll Rand legacy of efficient, reliable and sustainable innovations that delight the marketplace and exceed expectations.

For more information on the Ingersoll Rand Climate Commitment, visit our website.

#### ###

#### About Ingersoll Rand

Ingersoll Rand (NYSE:IR) advances the quality of life by creating comfortable, sustainable and efficient environments. Our people and our family of brands—including Club Car®, Ingersoll Rand®, Thermo King® and Trane®—work together to enhance the quality and comfort of air in homes and buildings; transport and protect food and perishables; and increase industrial productivity and efficiency. We are a \$13 billion global business committed to a world of sustainable progress and enduring results. For more information, visit www.ingersollrand.com.



### Trane Care Services



เปิดทางสู่... อาคารประสิทธิภาพสูง

transform

การปฏิวัติและพสมพสานเทคโนโลยีเข้าด้วยกัน โดยพู้เชี่ยวชาญจาก Trane



ข้อมูลสำคัญต่างๆ ของอาคารได้รับการวิเคราะห์ และเก็บรวบรวมพลอย่างต่อเนื่อง



TIS ทำให้เกิดการทำงานร่วมกันระหว่าง ระบบ BAS และ ศูนย์ Trane's Intelligent Services (TIS) โดยมี.... 3 สิ่งที่ได้จัดเตรียมไว้ เพื่อป้องกันไม่ให้เกิดปัญหาการหยุดทำงานของระบบ (Down time)

Alarm Notification

ประกอบด้วย สัญญาบริการ และการแจ<sup>้</sup>งเตือนฉุกเฉินอัตโนมัติ (Critical Alarms) โดยสามารถกำหนดจุดที่ต้องการเก็บข้อมูลตางๆได้ และมีการแจ<sup>้</sup>งเตือนอัตโนมัติตลอดเวลา (24/7/365) ซึ่งการแจ<sup>้</sup>งเตือน สามารถกำหนดช่องทางการรับได ทั้งทางอีเมล์ ข้อความ หรือทางใบรายงาน

2 Active Monitoring

เมื่อได้รับจากการแจ้งเตือน จะมีการแจ้งพลให้ทราบ และสามารถแก้ ปัญหาได้โดยการรีโมทเข้าระบบจากภายนอกอาคาร มีการวินิจฉัยปัญหา โดยพู้เชี่ยวชาญทางเทคนิค และรายงานพลให้ทราบ

3 Building Performance

รวม Alarm Notification และ Active Monitoring เข้าด้วยกัน โดยจะวิเคราะห์ข้อมูลต่างๆ ทำการเสนอแนะ และรายงานพล อย่างต่อเนื่อง

results



### Why TIS?

เพราะ TIS ช่วยคุณประหยัดค่าใช้จ่ายในการดำเนินการ เนื่องจาก...

- » มีการจัดการความเสี่ยง ทำให<sup>้</sup>ระบบเกิดความน่าเชื่อถือ
- » ใช<sup>้</sup>พลังงานอย่างมีประสิทธิภาพ สะดวก และปลอดภัย
- » เป็นการปฏิบัติงานจากส่วนกลาง หรือแบบรวมศูนย์

#### การปฏิบัติงานจากส่วนกลาง หรือแบบรวมศูนย์ (Centralized Operation)

- ทำงานได้มากขึ้น โดยใช้ทรัพยากรน้อยกว่า
- » มีเจ้าหน้าที่ประจำที่ศูนย์ TIS
- » เข้าถึงศูนย์ TIS ได้ง่าย
- » มีการรายงานพลที่รวดเร็ว ทันเวลา

#### ลดค่าใช้จ่ายในการดำเนินงาน (Operation Cost Saving)

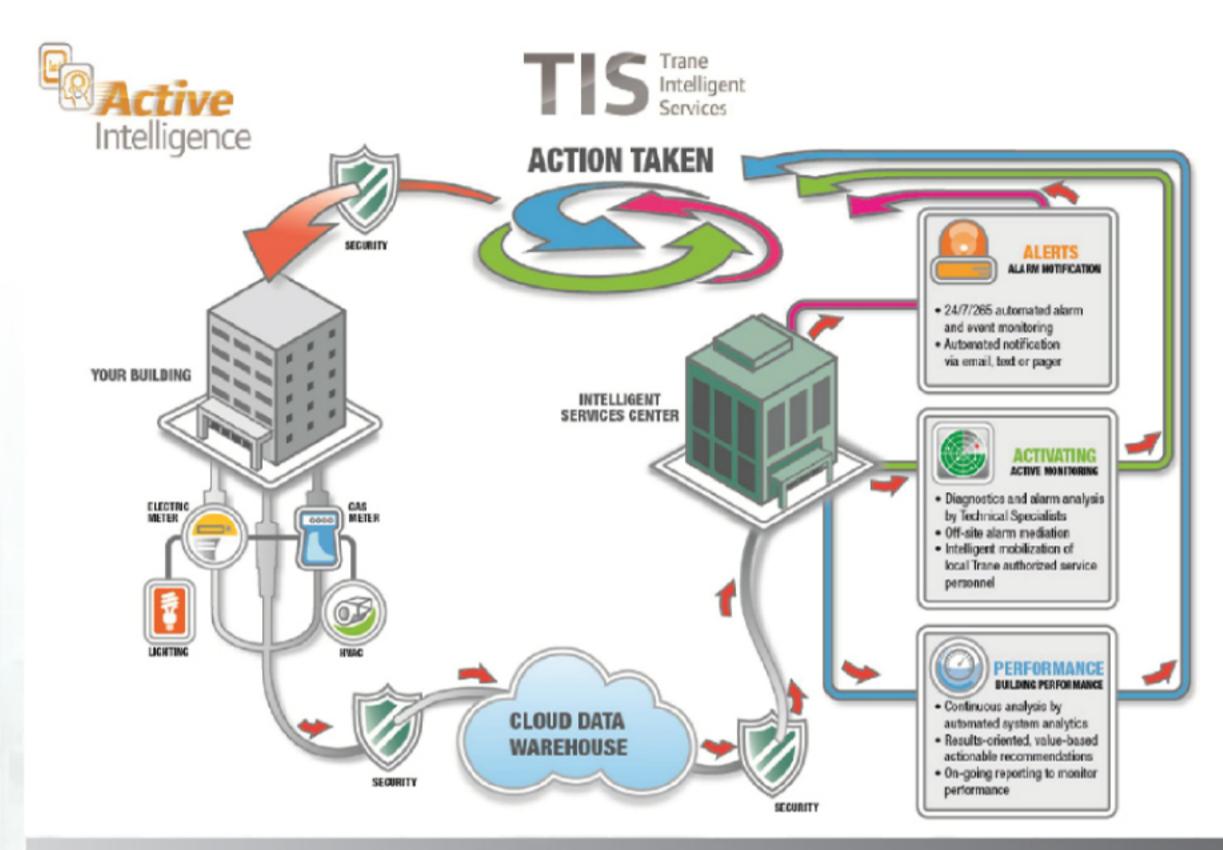
- » สามารถวินิจฉัยระบบ และทำการซ่อมแซมได้จาก ภายนอกอาคาร
- » เมื่อมีสัญญาณเตือนจะทราบถึงจุดที่เกิดความ เสียหาย ทำให<sup>้</sup>สามารถจัดเตรียมอุปกรณในการ ซ่อมแซมได้โดยไม่ต<sup>้</sup>องเข้าตรวจสอบหน้างาน
- มีการแจ้งเตือนและรายงานเมื่อเกิดปัญหา ช่วยลด
  ภาระคาใช้จ่ายในการดูแลระบบของเจ้าของอาคาร
- » มีช่างพู้ชำนาญการของ Trane ประจำ 24/7/365
- » ระบบมีเสดียรภาพ และประสิทธิภาพในระดับสูงสุด
- » สามารถลดการบริการด้วยรถบริการ (Service truck) ได้ถึง 40% ซึ่งก็หมายถึงต้นทุนที่ลดลง

#### ลดความเสี่ยงในการทำงาน (Risk Management)

- มีการระบุปัญหาที่เกิดขึ้นได้อย่างรวดเร็ว
  ช่วยให้แก้ไขได้ทันเหตุการณ์
- บ้องกันระบบล้มเหลว รวมทั้งความพิดปกติ
  ต่างๆ ที่เกิดขึ้น
- ระบบเกิดการหยุดการทำงานเพียงช่วงสั้นๆ
  ไม่ส่งพลกระทบรุนแรง
- » พู้เชี่ยวชาญของ Trane สามารถระบุปัญหา และแจ้งให้พู้เกี่ยวข้องรับทราบอย่างทันท่วงที
- การแจ้งเตือนที่เกิดขึ้น สามารถตรวจสอบ
  และตัดสินใจได้ โดยการรีโมทเข้าระบบจากภาย
  นอกอาคาร โดยทีมพู้เชียวชาญของ Trane
- มีทีมช่างเทคนิคในพื้นที่ ที่สามารถให้ความ
  ช่วยเหลือได้อย่างรวดเร็ว

activate





Building performance: Performance-focused offer to enable high performance building

### Are you ready for TIS?

- » ต้องการความมั่นใจในประสิทธิภาพของอุปกรณ์ในระบบ ?
- » หน่วยงาน พนักงาน ต้องการความท้าทาย ?
- » ต้องการจัดการกับปัญหาระบบหยุดการทำงาน และกำจัดความเสี่ยงต่างๆ ?
- พ ต้องการการจัดการแบบรวมศูนย์ ?
  » ต้องการเพิ่มประสิทธิภาพให้อาคาร เพื่อตอบสนองต่อเป้าหมายหลักในการทำธุรกิจ ?
- » ต้องการใช้จ่ายอย่างฉลาด และการทำงานแบบเชิงธุก เพื่อเพิ่มประสิทธิภาพ ?
  » ต้องการพลวิเคราะห์ด้านพลังงาน เพื่อลดค่าใช้จ่ายในการทำงาน ?
- » มองหาทางที่จะส่งเสริมสภาพแวดล้อมให้ดีขึ้น เพื่อเพิ่มความรับพิดชอบต่อสังคม ?



## **Spare Parts** Updated

# DurkeeSok Various Industrial Applications

#### **Automible Industry**



#### Advantage:

Better post air distribution, Light weight & easy installation, Oil poluution preventation.

#### **End-Users:**

Volkswagen, Toyota, Mahindra India, Ford, Cherry, BMW India, Continental, Petlas Tire Turkey, Goodyear US. etc.

#### **Electronic Industry**



#### Advantage:

Even air distribution without dead corner, Condensation free, Quick installation.

#### **End-Users:**

Sony-Ericsson, Whirlpool, FOXCONN, Hoppecke, Schneider Electric, Murata, Verizon US, etc.

#### **Logistics Warehouse**



#### Advantage:

Three-dimensional air dispersion, Condensation free, Economical.

#### **End-Users:**

BY-HEALTH Sinopharm, China Resources, North China Pharmaceutical. Caterpillar UAE, U-haul Canada, Kelloo's US, etc.

#### Commercial & Retailing



#### Advantage:


Satisfied the different functional areas, Uniform & comfortable air distribution, Quick installation, Washable & easy maintenance.

#### **End-Users:**

Carrefour, Tesco, Giant, Auchan, Metro, IKEA, Lotus, E-mart, Super 8, Mara Mall, S&R, Goodwill, Golden Dragon Mart Oman, OMNI US, etc.



#### **Textile Industry**



#### Advantage:

Precise air throw, Easy & Quick installation, Cost saving.

#### **End-Users:**

Fujian Sanfu, Hailide, Ports, ERAL, MENDALE.

#### **General Food Industry**



#### Advantage:

Uniform air distribution, Keep food fresh, Condensatiob free, Washable & Easy maintanance.

#### **End-Users:**

KRAFT Food, Danone, Orion, Yili milk, Cadbury, Nestle, Wyeth, Haagen-Dazs, McDonald's NA, Primo, Lion, etc.

#### **Refrigeration Industry**



#### Advantage:

Uniform air distribution, Precise and controllable terminal air, Prevent frosting, Easy & Quick installation.

#### **End-Users:**

Shuanghui, Yurun Group, Carrefour refrigeration house, Korea E-mart Cold storage.

#### **Sports and Public Facilities**



#### Advantage:

Anti-corrosion, Uniform air disoerasion, Easy installation, Economical.

#### **End-Users:**

Asian Games stadium, Water cube, Oman National Exhibition Center, Beijing Olympic Games, India Commonwealth Games, Fitness First.





# Engineers Newsletter

volume 44-3

#### Part 1

### **Dual-Temperature Chiller Plants**

This Engineers Newsletter describes several dual-temperature chiller plant configurations that can provide two temperatures—one cool enough to provide sensible cooling but warm enough to avoid condensation, and the other cold enough to dehumidify.

Some types of space cooling equipment require a supply of chilled water which is 1) cool enough to provide sensible cooling for the space, but also 2) warm enough to avoid condensation on the cold surfaces of the equipment.

Typical examples include radiant cooling panels (or tubing embedded in the building structure), chilled beams, fan-powered VAV boxes with sensible-only cooling coils, or fan-coils/blower-coils that have been selected for sensible cooling only. (These types of space cooling equipment will be collectively referred to as "terminal units" for this EN.)

The common characteristic of these types of terminal units is that they provide sensible cooling only, and are not intended to provide dehumidification (no means to manage condensation).

They are typically supplied with water in the range of 57°F to 60°F, which is cool enough to provide space sensible cooling, but warmer than the dew point in the space, thereby avoiding condensation on sensible coils in the terminal units. However, since these

terminal units only provide sensible cooling, a separate dehumidification system is usually needed.

This separate system uses a chilled-water coil to dehumidify 100-percent outdoor air, or a mixture of outdoor and recirculated air. This dehumidifying coil needs to be supplied with water cold enough (typically 40°F to 45°F) to dry this air well below the space dew point (usually about 55°F).

This Engineers Newsletter describes several dual-temperature chiller plant configurations that can deliver these two different temperatures.

#### Plant with a Single Chiller

Many small chilled-water systems include only one water chiller. Often this is an aircooled chiller that may have independent refrigeration circuits to provide some degree of redundancy.

In this case, the chiller will need to produce the colder of the two water temperatures (40°F in this example), and use either an intermediate heat exchanger or a blending valve to provide the warmer water temperature (57°F).

When dehumidification is required, this precludes any efficiency benefit of operating a chiller at the warmer leavingwater temperature. During drier weather, when the dehumidifying coils are no longer needed, the leaving-water temperature setpoint for the chiller can be reset up from 40°F to 57°F.

#### What about using a standalone dehumidifier?

Some systems are designed with a chiller plant that provides 57°F water to the terminal units, but then uses a standalone, direct-expansion (DX) unit for the dehumidification system. While this approach benefits from operating the water chiller at the warmer temperature, there is no redundancy if either the chiller or DX dehumidification unit needs to be repaired, replaced, or serviced.

In addition to providing this redundancy, designing a chiller plant to serve both the space sensible cooling load and the ventilation/ dehumidification load can increase system efficiency, and provides opportunities to incorporate other strategies like waterside heat recovery, thermal storage, or water economizing.

For example, the full-load cooling efficiency (not including supply fan power) of a standalone, air-cooled DX dehumidifier is likely to be between 1.1 and 1.2 kW/ton. The overall full-load efficiency (including pumps) of a plant that uses a single, shared air-cooled chiller (Figure 2) is likely to be between 1.0 and 1.1 kW/ton. And the overall full-load efficiency (including pumps and tower fans) of a dedicated water-cooled chiller serving the dehumidifying coils (Chiller 2 in Figure 8 or 9) is likely to be between 0.7 and 0.9 kW/ton.

Plus, the performance of water chillers is certified through AHRI; whereas there is no existing certification program currently in place for standalone DX dehumidification units.<sup>2</sup> Intermediate heat exchanger. In the first configuration (Figure 1), the water chiller produces 40°F fluid (water or brine). Some of this fluid is distributed to the dehumidifying coils in the air-handling units; while the rest passes through a plate-and-frame heat exchanger that is used to produce 57°F supply water for the sensible-only terminal units.

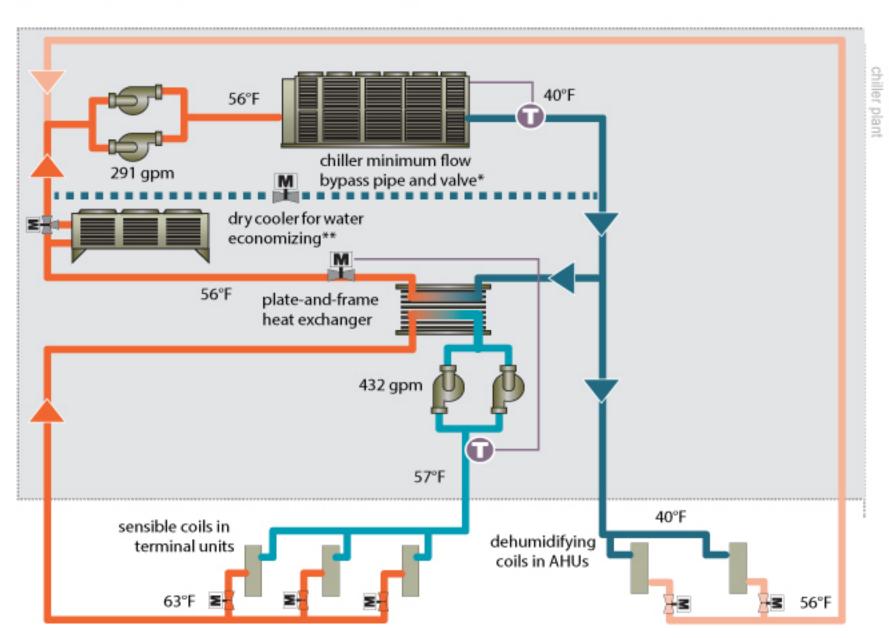
The benefit of this configuration is simplified hydronics and control. The control valve for the heat exchanger is selected and controlled similar to the valves on the dehumidifying coils, and the delta T (inlet-to-outlet temperature difference) selected for the chiller and dehumidifying coils are moreor-less independent of the delta T dictated by the terminal units.

If glycol is needed for freeze protection, it can be isolated to flow through the water chiller and dehumidifying coils only. Pure water can be used on the indoor side of the heat exchanger, so the glycol will not affect the capacity of the terminal units.

Blending valve. If glycol is not needed, or if glycol will be circulated through the terminal units also, a blending valve can be used in place of the plate-and-frame heat exchanger (Figure 2). In this configuration, the water chiller again produces 40°F water, some of which is distributed directly to the dehumidifying coils. The remaining cold water is blended with warm water (63°F) returning from the terminal units to produce the required 57°F supply water for the terminals.

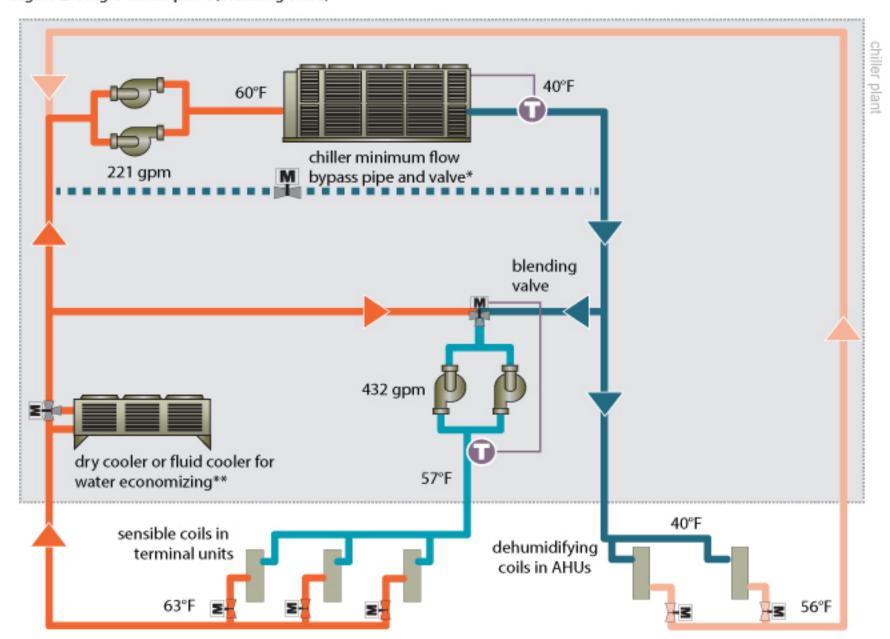
This configuration provides a small efficiency advantage, since the intermediate heat exchanger used in the previous configuration is not 100-percent effective. But the hydronics are more challenging because the blending valve must be carefully selected and commissioned to provide accurate, stable control over the expected range of system operating pressures.

Figure 1. Single-chiller plant (intermediate heat exchanger)



<sup>\*</sup> included if variable-flow chiller pumps are used

Figure 2. Single-chiller plant (blending valve)



<sup>\*</sup> included if variable-flow chiller pumps are used

to be continued...

<sup>\*\*</sup> optional (or some systems use a separate air-to-water heat exchanger incorporated into the air-cooled chiller)

<sup>\*\*</sup> optional (or some systems use a sepa rate air-to-water heat exchanger incorpor ated into the air-cooled chiller)



### Trane Tips

# ข้อควรระวังในการใช้ "ใมว์ครเวฟ"



- 1. ขณะใช้ให้แน่ใจว่าภาช นะมีการถ่ายเทอากาศ เช่น แง้มขอบฝาขึ้น
- 2. การใช้พลาสติกคลุม (plastic wrap) ต้องให้พลาสติกอยู่เหนืออาหารอย่างน้อย 1 นิ้ว เพราะมีโอกาสละลายลงในอาหารได้
- 3. ควรยืนห่างไมโครเวฟ อย่างน้อยครึ่งเมตร คลื่นไมโครเวฟที่รั่วออกมา ถ้าถูกตามากๆ อาจทำให้เกิดต้อกระจก
- 4. ความเหมาะสมของภาช นะประเภทต่างๆ
  - >> **แก้ว** : ปลอดภัยที่สุด แก้วที่มีฝาปิดจะก็ทนแรงดันที่เกิดขึ้นเมื่อ ได้รับความร้อนได้ แต่ต้องไม่มีขอบหรือลวดลายสีทองหรือเงิน
  - >> **เซรามิก** : ดีและปลอดภัย แต่ขึ้นอยู่คุณภาพของเซรามิกด้วย แต่ไม่ควรตกแต่งลวดลายหรือเคลือบด้วยสีมูดมาด
  - >> **กระดาษ** : ปลอดภัย ยกเว้นกระดาษที่มีการพิมพ์ตัวอักษร จะทำให้ หมึกปนเปื้อนในอาหาร โดยเฉพาะอาหารที่มีไขมันสูง
  - >> พลาสติก : ควรใช้ชนิดที่ระบุว่าใช้กับเตาไมโครเวฟได้เท่านั้น สารบางชนิดในพลาสติกฮาจปนเปื้อนฮาหาร ซึ่งเป็นสารก่อมะเร็ง
  - >> **โลน:** : ไม่เหมาะอย่างยิ่ง ทำให้คลื่นไม่โครเวฟสะท้อนกลับ ทำให้อายุการใช้งานเครื่องสั้นลง
- 5. โลหะบางๆ หรือปลายแหลม เช่น กระดาษฟอยล์ ลวดเย็บกระดาษ จะทำให้เกิด ประกายไฟได้

ข้อมูลจาก www.electron.rmutphysics.com และ www.oknation.net

เทรน (ประเทศไทย)

บริษัท แอร์โค จำกัด ชั้น 30-31 อาคารวานิช 2

เลขที่ 1126/2 กนนเพชรบุรีตัดใหม่ แขวงมักกะสัน เขตราชเทวี กรุงเทพฯ 10400

īns. 0 2704 9999, 0 2704 9797

www.tranethailand.com



info@tranethailand.com



facebook/TraneThailand